

## ĐIỂM NHẤN THỊ TRƯỜNG

- Thị trường mở cửa phiên giao dịch 04/06 với diễn biến tích cực ngay đầu phiên. Nhóm ngân hàng tiếp tục đóng vai trò dẫn dắt xu hướng hồi phục của thị trường với BID, CTG, MBB, STB, SHB, VCB, VPB, LPB...tăng điểm. Nhóm chứng khoán cũng "dậy sóng" trong sáng nay với nhiều mã tăng mạnh như SSI, HCM, VND, SHS, BVS, VCI, FTS...trong đó SHS, BVS, FTS thậm chí tăng kịch trần.

- Kết phiên sáng, VN-Index dừng ở mức 886.53 điểm, tăng 5.36 điểm (0.61%). Phiên giao dịch sáng diễn ra khá tích cực với tâm điểm là nhóm ngân hàng, chứng khoán. Khá nhiều cổ phiếu trong 2 nhóm này bứt phá mạnh, thậm chí nhiều cổ phiếu chứng khoán như BVS, CTS, SHS, FTS, WSS, SBS tăng hết biên độ.

- Trong giờ giao dịch chiều áp lực bán tăng cao ở một số mã khiến đà tăng của chỉ số bị thu hẹp. Nhiều Bluechips như BVH, FPT, HPG, MSN, VIC, VHM, TCB...đồng loạt giảm điểm đã tác động tiêu cực tới thị trường. Nhóm ngân hàng tiếp tục duy trì đà tăng khá tốt với BID, CTG, VCB, VIB giữ vững sắc xanh và đóng cửa ở mức cao. Trong khi đó, ACB, MBB, VPB, TCB, HDB đều đã đảo chiều giảm.

- Các cổ phiếu chứng khoán tiếp tục duy trì sự hưng phấn trong phiên chiều với nhiều mã tăng mạnh, thậm chí tăng trần như BVS, CTS, SBS, SHS, WSS, FTS...

- Kết thúc phiên giao dịch, VN-Index tăng 2.73 điểm (+0.31%) lên mức 883.9 điểm. Toàn sàn có 209 mã tăng, 145 mã giảm và 72 mã đứng giá.

- Thanh khoản thị trường phiên hôm nay tăng so với phiên trước. Tổng khối lượng giao dịch toàn phiên đạt 431.12 triệu cổ phiếu, trị giá 6,650.94 tỷ đồng. (Trong đó GDTT đạt hơn 1,242.0 tỷ đồng).

- Khối ngoại phiên hôm nay bán ròng trên Hose với giá trị 164.5 tỷ đồng. Trên HNX khối này bán ròng với giá trị 4.7 tỷ đồng.

Giá trị đóng cửa	<b>883.9</b>
Biến động (%)	<b>+2.73 (+0.31%)</b>
KL(triệu CP)	431.12
Giá trị (tỷ đồng)	6,650.94
SLCP tăng giá	209
SLCP giảm giá	145
SLCP đứng giá	72

## GIAO DỊCH KHỐI NGOẠI

	HOSE	HNX
<b>Mua</b>	613.3	4.7
<b>Bán</b>	777.8	9.4
<b>GTGD ròng</b>	<b>-164.5</b>	<b>-4.7</b>

## NHẬN ĐỊNH THỊ TRƯỜNG

Thị trường đóng cửa phiên 04/06 với diễn biến tăng điểm nhẹ khi nhóm các cổ phiếu ngành ngân hàng tiếp tục khởi sắc hỗ trợ dẫn dắt thị trường. Chỉ số VN-Index tiếp tục có phiên tăng điểm và đang dao động trong vùng kháng cự 880 – 885 điểm, dòng tiền vào thị trường vẫn tiếp tục giữ ở mức khá cao. Tâm lý thận trọng và áp lực chốt lời bắt đầu xuất hiện đã khiến chỉ số VN-Index thu hẹp đà tăng về cuối ngày. Mặc dù trạng thái của thị trường trong ngắn hạn vẫn đang cho thấy sự tích cực nhưng chúng tôi vẫn tiếp tục giữ quan điểm thận trọng đối với thị trường khi chỉ số VN-Index đang trong vùng nhạy cảm. Khả năng thị trường sẽ có những phiên giằng co rung lắc và không loại trừ rủi ro điều chỉnh mạnh của chỉ số sẽ xảy ra bất cứ lúc nào khi mà nhịp tăng dài trong 2 tháng vừa qua vẫn chưa ghi nhận những nhịp điều chỉnh rõ ràng nào, trong bối cảnh những ảnh hưởng tiêu cực của dịch bệnh Covid – 19 lên tình hình kinh tế vẫn còn. TCSC khuyến nghị nhà đầu tư cần hạn chế mua đuổi giá ở những phiên tăng điểm, đối với NĐT đang có tỷ trọng cổ phiếu cao có thể bán ra chốt lời khi VN-Index tiến vào vùng kháng cự trong khoảng 880-885 điểm. Nhà đầu tư đang có tỷ trọng tiền mặt lớn nên tạm thời đứng ngoài quan sát và có thể giải ngân nếu thị trường có nhịp điều chỉnh về các vùng hỗ trợ.



## DANH MỤC KHUYẾN NGHỊ

STT	Mã CK	Khuyến nghị	Ngày khuyến nghị	Giá hiện tại	Giá thực hiện	LN/Lỗ hiện tại	Giá mục tiêu	LN dự kiến	Giá cắt lỗ	Lỗ dự kiến
1	VEA	Giữ	17/03/2020	43.10	30.5	41.3%	42.0	37.7%	27.5	-9.8%
2	REE	Giữ	17/03/2020	32.00	28.5	12.3%	34.0	19.3%	25.5	-10.5%
3	TV2	Giữ	25/05/2020	78.70	70.0	12.4%	90.0	28.6%	62.5	-10.7%

## TIN TỨC NỔI BẬT

**Chứng khoán châu Á tăng phiên thứ 4 liên tiếp.** MSCI châu Á – Thái Bình Dương trừ Nhật Bản tăng 0,3% trong phiên sáng 4/6, với hầu hết chỉ số lớn trong khu vực đều tăng điểm. Nikkei 225 của Nhật Bản và KOSPI của Hàn Quốc lần lượt tăng 0,03% và 0,8%. Tại Trung Quốc, cổ phiếu diễn biến trái chiều với Shanghai Composite giảm 0,2% trong khi Shenzhen Composite ghi nhận mức tăng tương tự. Hang Seng của Hong Kong tăng 0,2%. ASX 200 của Australia và NZX 50 của New Zealand lần lượt tăng 0,4% và 0,7%. Tại Đông Nam Á, Straits Times của Singapore tăng 0,3%, Jakarta Composite của Indonesia tăng 0,5% và KLCI của Malaysia tăng 0,9%. Giới đầu tư tại châu Á tiếp tục giữ tâm lý lạc quan vào triển vọng phục hồi của nền kinh tế thế giới khi các biện pháp phong tỏa và hạn chế dần được nới lỏng, đồng thời các chính phủ tăng cường kích thích kinh tế. (Link: <https://ndh.vn/quoc-te/chung-khoan-chau-a-tang-phiên-thứ-4-liên-tiếp-1269766.html>)

**Giá dầu tăng, dao động quanh 40 USD/thùng do xuất hiện hoài nghi về OPEC+.** Giá dầu Brent tương lai tăng 22 cent, tương đương 0,6%, lên 39,79 USD/thùng, trong phiên có lúc chạm 40,53 USD/thùng, cao nhất kể từ ngày 6/3. Giá dầu WTI tương lai tăng 48 cent lên 37,29 USD/thùng. Giá cả hai loại dầu đều tăng đáng kể trong vài tuần gần đây. Giá dầu Brent hiện gấp hơn 2 lần so với đáy 21 năm hồi tháng 4, khi giá WTI lần đầu trong lịch sử xuống dưới 0. Thị trường năng lượng được hỗ trợ bởi thông tin tồn kho tại Mỹ trong tuần kết thúc ngày 29/5 giảm 2,1 triệu thùng xuống 532,3 triệu thùng, theo cơ quan thông tin năng lượng Mỹ (EIA). "Nhu cầu năng lượng vẫn yếu, tồn kho xăng tăng...", Matt Smith, giám đốc nghiên cứu hàng hóa tại ClipperData, nhận định. (Link: <https://ndh.vn/nang-luong/gia-dau-tang-dao-dong-quanh-40-usd-thung-do-xuat-hien-hoai-nghi-ve-opec-1269748.html>)

**TCH báo lãi tăng vọt trong niên độ 2019 – 2020.** Công ty Đầu tư Dịch vụ Tài chính Hoàng Huy (HOSE: TCH) vừa công bố báo cáo tài chính kiểm toán niên độ 2019-2020 (01/04/2019-31/03/2020) và báo cáo kiểm toán sử dụng vốn phát hành trái phiếu. Theo đó, doanh thu hợp nhất niên độ 2019 - 2020 của TCH đạt hơn 2.237 tỷ đồng, tăng gần 170% so với cùng kỳ năm trước. Biên lãi gộp cũng được cải thiện từ mức 30% lên hơn 33%. Nhờ hoạt động kinh doanh khởi sắc toàn diện, TCH đạt 632 tỷ đồng lợi nhuận sau thuế, tăng 123% so với niên độ trước. Đánh giá về động lực tăng trưởng, công ty ghi nhận tăng mạnh doanh thu kinh doanh bất động sản và hợp đồng xây dựng. Trong đó, công ty thu về hơn 1.189 tỷ đồng từ kinh doanh bất động sản, tăng đột biến so con số gần 51 tỷ đồng niên độ trước đó. (Link: <https://ndh.vn/ket-qua-kinh-doanh/tch-bao-lai-tang-vot-trong-nien-do-2019-2020-1269756.html>)

**TDH: Thủ Đức House bán toàn bộ vốn tại Chợ nông sản Thủ Đức, thu gần 88 tỷ đồng.** CTCP Phát triển Nhà Thủ Đức (Thủ Đức House - HoSE: TDH) thông qua việc chuyển nhượng toàn bộ hơn 1,8 triệu cổ phần, tương ứng 49% vốn tại CTCP quản lý và kinh doanh Chợ nông sản Thủ Đức. Giá chuyển nhượng 48.400 đồng/cp, tương ứng tổng giá trị thu về 87,7 tỷ đồng. Theo báo cáo tài chính hợp nhất quý I, khoản đầu tư tài chính của công ty vào Chợ nông sản Thủ Đức có giá trị 50,5 tỷ đồng. Chợ Nông sản Thủ Đức là một ngành kinh doanh phụ trợ của Thủ Đức House, vốn điều lệ 37 tỷ đồng. Thời gian chuyển nhượng dự kiến hoàn tất trong tháng 6. (Link: <https://ndh.vn/doanh-nghiep/thu-duc-house-ban-toan-bo-von-tai-cho-nong-san-thu-duc-thu-gan-88-ty-dong-1269780.html>)

## TOP 5 GIAO DỊCH THỎA THUẬN

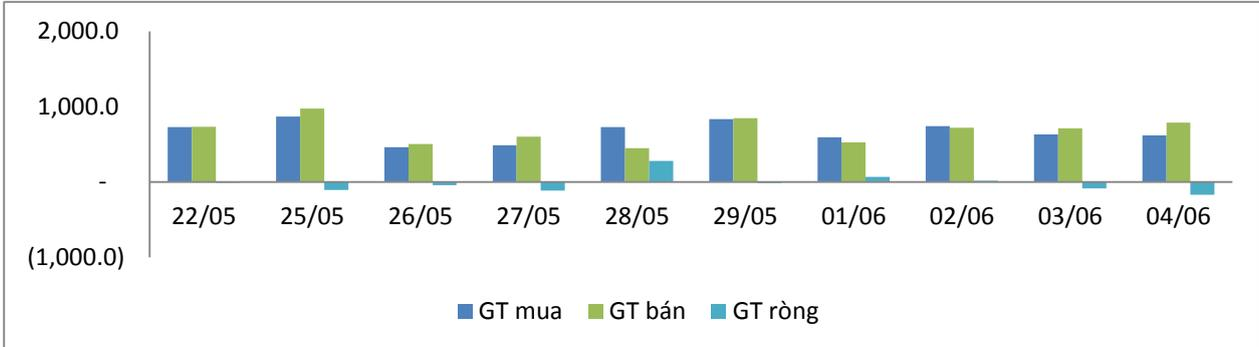
MÃ CK	KHỐI LƯỢNG (CP)	GTGD (Tỷ đồng)
<b>HOSE</b>		
VIC	5,964,420	575.5
E1VFN30	10,830,000	148.4
EIB	5,399,333	92.0
NVL	680,000	36.3
CTF	1,602,000	34.0
<b>HNX</b>		
SHB	16,665,512	253.3
IDC	1,004,000	18.6
LHC	160,000	10.8
VC3	81,030	1.3
MBS	38,010	0.3

## TOP 5 GIÁ TRỊ GIAO DỊCH

MÃ CK	KHỐI LƯỢNG (CP)	GTGD (Tỷ đồng)
<b>HOSE</b>		
HPG	13,488,200	362.7
VHM	3,127,800	243.5
CTG	8,945,730	220.4
DBC	3,661,140	184.8
MBB	8,631,510	156.2
<b>HNX</b>		
ACB	5,156,500	131.2
SHB	6,310,800	99.0
PVS	4,897,100	65.8
SHS	5,345,400	56.1
DGC	599,100	23.6

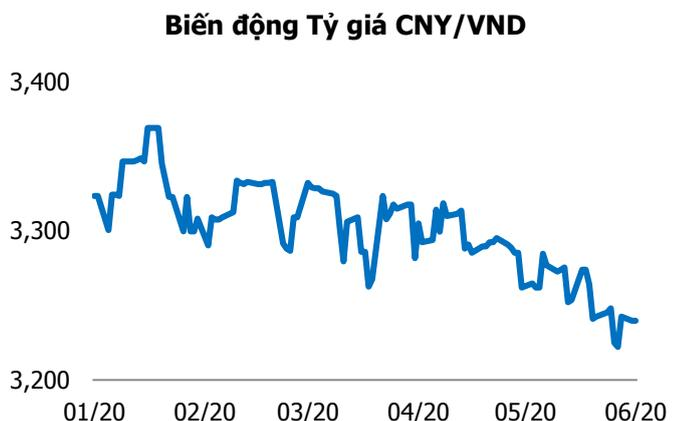
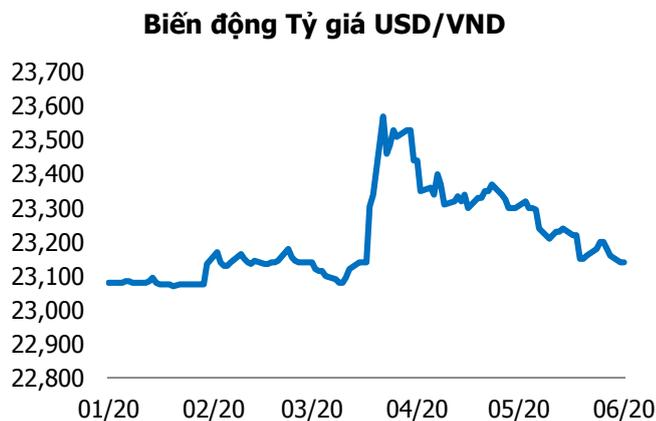
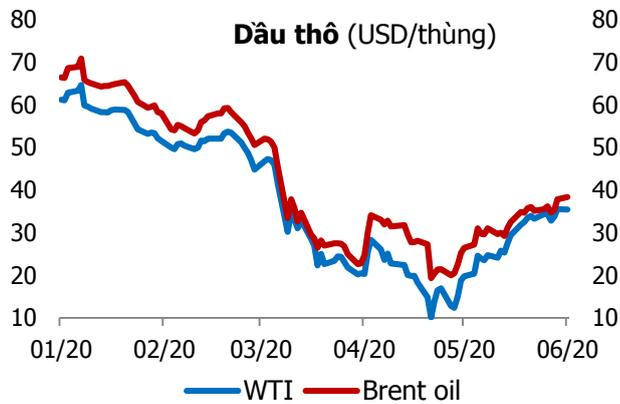
## GIAO DỊCH NHÀ ĐẦU TƯ NƯỚC NGOÀI

Sàn GD	GT Mua (Tỷ )	% Thị trường	GT Bán (Tỷ)	% Thị trường	Mua-Bán
<b>HOSE</b>	613.3	11.34	777.8	14.38	<b>-164.5</b>
<b>HNX</b>	4.7	0.68	9.4	1.38	<b>-4.7</b>
<b>Tổng số</b>	<b>618.0</b>		<b>787.2</b>		<b>-169.2</b>



HOSE			
Top 5 mua ròng		Top 5 bán ròng	
Mã CK	Giá trị (tỷ đồng)	Mã CK	Giá trị (tỷ đồng)
CTG	53.3	E1VFN30	141.2
VHM	43.9	HPG	137.4
VNM	39.5	MSN	35.6
VRE	31.1	VIC	26.1
POW	17.1	CII	16.5

HNX			
Top 5 mua ròng		Top 5 bán ròng	
Mã CK	Giá trị (tỷ đồng)	Mã CK	Giá trị (tỷ đồng)
CEO	1.15	SHS	2.26
NTP	0.97	SHB	1.84
VCS	0.89	PGS	1.80
HUT	0.46	BVS	0.79
PVX	0.11	DGC	0.64



## TUYÊN BỐ MIỄN TRÁCH NHIỆM

Các thông tin và nhận định trong báo cáo này được cung cấp bởi TCSC dựa vào các nguồn thông tin mà TCSC coi là đáng tin cậy, có sẵn và mang tính hợp pháp. Tuy nhiên, chúng tôi không đảm bảo tính chính xác hay đầy đủ của các thông tin này.

Nhà đầu tư sử dụng báo cáo này cần lưu ý rằng các nhận định trong báo cáo này mang tính chất chủ quan của chuyên viên phân tích TCSC. Nhà đầu tư sử dụng báo cáo này tự chịu trách nhiệm về quyết định của mình.

TCSC có thể dựa vào các thông tin trong báo cáo này và các thông tin khác để ra quyết định đầu tư của mình mà không bị phụ thuộc vào bất kì ràng buộc nào về mặt pháp lý đối với các thông tin đưa ra.

Báo cáo này không được phép sao chép, tái tạo, phát hành và phân phối với bất kỳ mục đích nào nếu không được sự chấp thuận bằng văn bản của Công ty Cổ phần Chứng khoán Thành Công. Xin vui lòng ghi rõ nguồn trích dẫn nếu sử dụng các thông tin trong báo cáo này.

### © Công ty Cổ phần Chứng khoán Thành Công (TCSC)

Lầu 2, Số 6 Hồ Tùng Mậu, P. Nguyễn Thái Bình, Quận 1, TP.HCM

Điện thoại: (028) 38270527 | Fax: (028) 38218010

E-mail: [info@tcsc.vn](mailto:info@tcsc.vn)

Web: [www.tcsc.vn](http://www.tcsc.vn)